



# **SARA5 045 TELEMÀTIC**

## **MANUAL D'USUARI**

**Versió 5**

**28/03/2012**



## ÍNDEX

Nº Pág.

1. Introducció .....	3
2. Requisits.....	4
3. Entrada al sistema .....	5
4. Enviament de fitxers.....	8
5. Abonament pagament .....	12
6. Consulta cens .....	15
7. Consulta i descàrrega de resultats .....	16



## 1. Introducció

Periòdicament, les empreses operadores de joc han de presentar multitud de models 045 per a el pagament de la taxa fiscal associada a cada màquina de joc. El servici desenrotllat pretén aportar un mecanisme que permeti realitzar esta tramitació de manera telemàtica.

Per a això, l'usuari de l'empresa operadora, que prèviament haurà obtingut les autoritzacions pertinents, enviarà a través d'una pàgina web un fitxer en format XML on s'indicaran les màquines de les quals es desitja pagar la taxa, i el compte bancari on es desitja realitzar el pagament. El sistema tornarà un fitxer amb el resultat del pagament en l'entitat bancària i de la tramitació en el sistema tributari amb el resultat del pagament en l'entitat bancària i de la tramitació en el sistema tributari de la GVA.



## 2. Requisites

Pot comprovar-se si es complixen els requisits per a accés a l'aplicació des del submenú de l'aplicació ubicat en la web de la Conselleria, opció "Documentació i requisits tècnics" → Comprovar navegador.

A més, l'usuari ha de disposar de Certificat Digital de Firma Electrònica expedit per la GVA.

Comprobación de requisitos - Windows Internet Explorer

https://atenea.ha.gva.es/aduana/comprueba\_requisitos.html

GENERALITAT VALENCIANA  
CONSELLERIA DE HACIENDA Y ADMINISTRACIÓN PÚBLICA

Datos del navegador

Requisito	Detectado	Estado
Javascript 1.x	Javascript v1.9 habilitado	✓
Imágenes	Imágenes habilitadas	✓
Frames	Frames habilitados	✓
Forms	Forms habilitados	✓
Cookies	Cookies habilitadas	✓
Internet Explorer 5.0 o superior	Internet Explorer 7	✓
Java	Java habilitado	✓
VM Java 1.4.2 o superior	1.6.0_24 de Sun Microsystems Inc.	✓
MSXML2 v3.0 Replace V3	MSXML2 v o superior	✓

■ Si desea volver a la pantalla anterior, pulse en [Siguiente](#)

Listo Sitios de confianza 100%

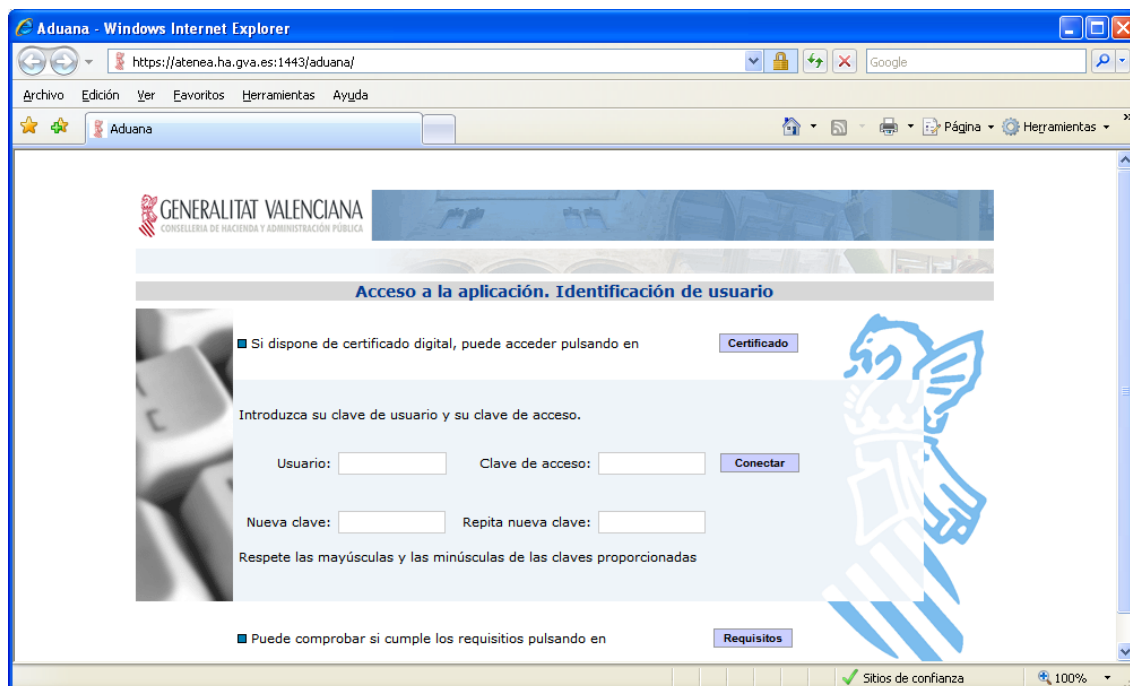


### 3. Entrada al sistema

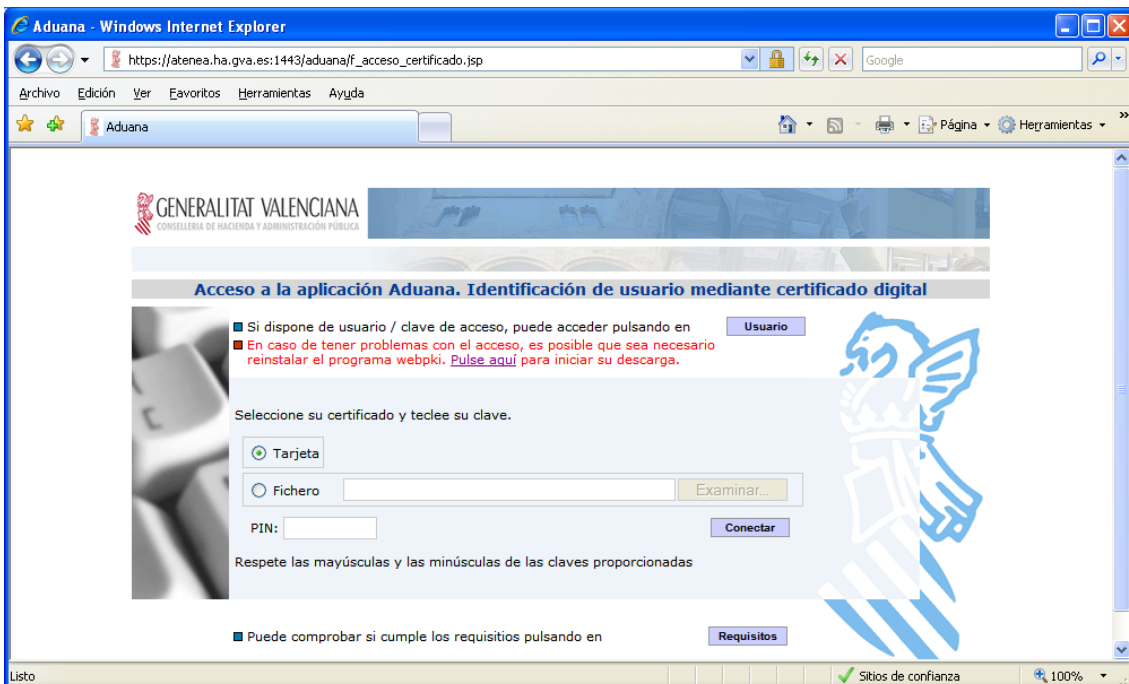
L'enviament de models 045 es realitza per mitjà d'un fitxer en format XML que ha de respectar la sintaxi defesa en un esquema XML que està a disposició de les empreses operadors. En este fitxer s'emmagatzemen les dades de totes les màquines la taxa de les quals es desitja pagar, a més de les dades del compte bancari on realitzar el pagament. L'enviament serà tractat de mode desatés pel sistema i es generarà un fitxer de resposta.

Per al correcte enviament de les peticions és convenient seguir les instruccions detalladament.

L'usuari accedirà per mitjà del navegador a la URL proporcionada a les empreses operadores. Una vegada fet açò apareixerà la pantalla d'identificació on haurà de teclejar l'usuari i la contrasenya que se li haja proporcionat si l'accés és per usuari i contrasenya, i després d'açò pulsar el botó **Conectar**.

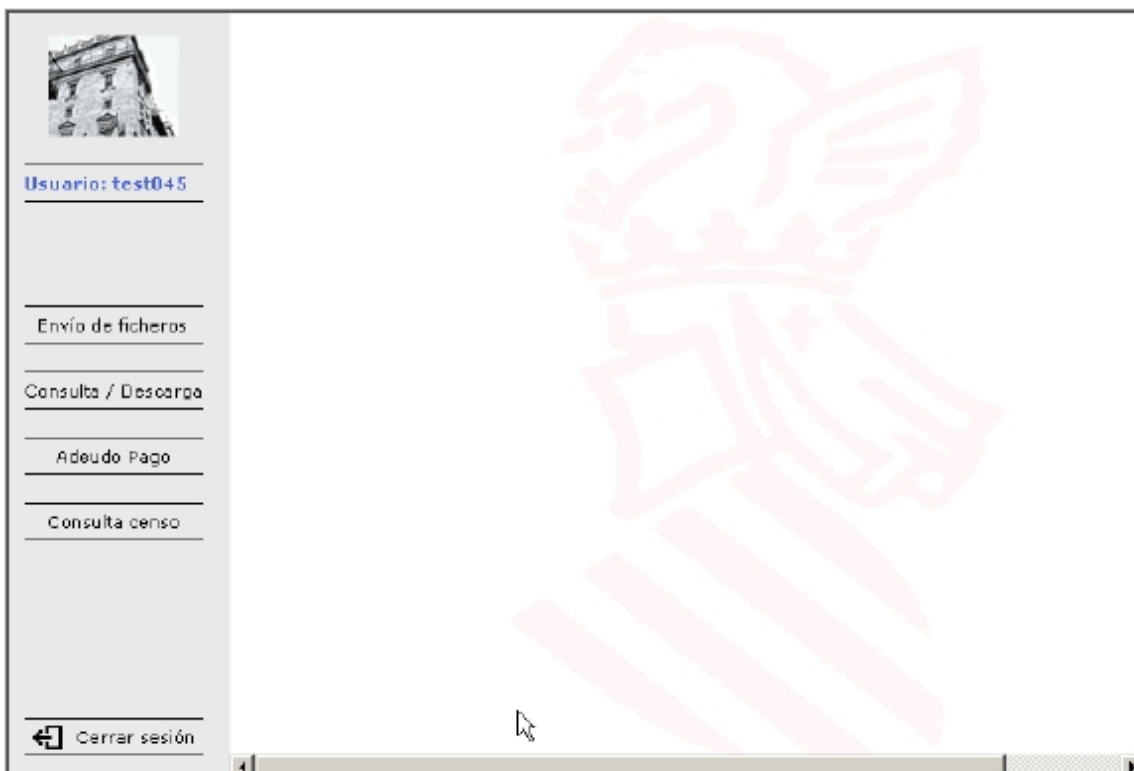


Si l'accés és per certificat digital haurà de pulsar en el botó **Certificado**. Una vegada fet açò apareixerà la pantalla on introduir les dades d'autenticació relacionades amb el certificat. Quan estes dades estan introduïts l'usuari haurà de pulsar en el botó **Conectar**.



Una vegada l'usuari s'ha autenticat en el sistema apareix un nou menú, on pot seleccionar les opcions següents:

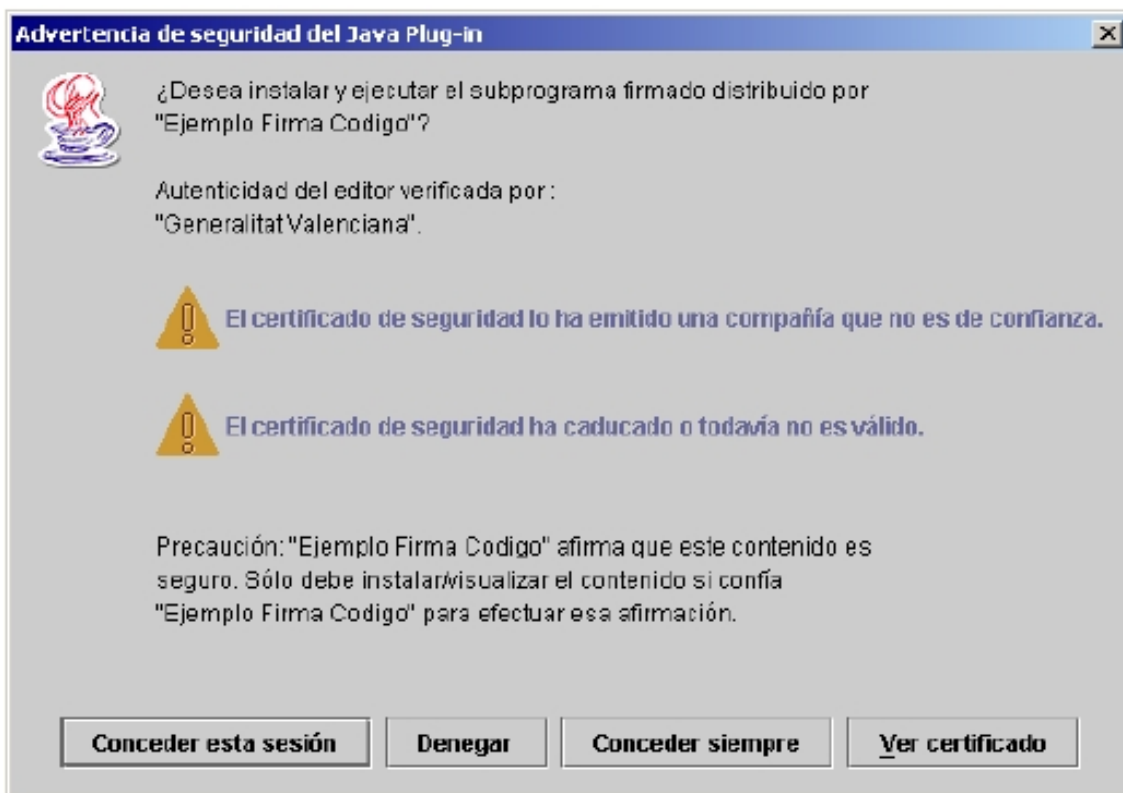
- Enviament de fitxers
- Consulta / Descàrrega
- Abonament Pagament
- Consulta Cens
- Tancar sessió



## 4. Enviament de fitxers



L'opció "Enviament de fitxers" permet enviar un fitxer amb les dades per al pagament de les taxa de les màquines de joc. Al seleccionar esta opció, i en cas de no haver concedit prèviament el permís per a la instal·lació i execució del subprograma per a firma de la GVA, a l'usuari li apareixerà una finestra en la qual haurà de concedir el permís.







En el camp desplegable “Cauce” s’ha de triar el tipus de fitxer que s’enviarà. Els tipus de fitxer que s’oferixen són aquells per a l’enviament de fitxers dels quals l’usuari està autoritzat. En este cas s’ha de seleccionar el tipus que encaixe amb el format del fitxer a enviar. En la casella etiquetada amb la paraula “Fitxer”, s’ha d’indicar la ubicació i nom del fitxer que es desitja enviar.

Es pot utilitzar el botó **Examinar...** per a buscar el fitxer en el disc. La tercera casella, etiquetada amb “Descripció” és d’ús lliure, i la seua finalitat és que l’usuari pugui escriure un text associat al fitxer que enviarà que li proporcione informació addicional per a la seua millor identificació en posteriors consultes.

Després d’omplir els tres camps, en el cas que el fitxer que s’envia haguera d’anar firmat, faltaria seleccionar el tipus i el certificat electrònic amb el qual es desitja que siga firmat el fitxer, a més d’indicar la contrasenya necessària per al seu ús. Finalment, per a dur a terme l’enviament és necessari polsar el botó **Enviar** i el fitxer serà enviat per al seu processament posterior.

L’usuari ha de tindre en compte que la grandària màxima permesa del fitxer és de 2 megues. En cas de desitjar enviar una quantitat superior d’informació hauran de trossejar el fitxer en fragments de grandària inferior a 2 megues.

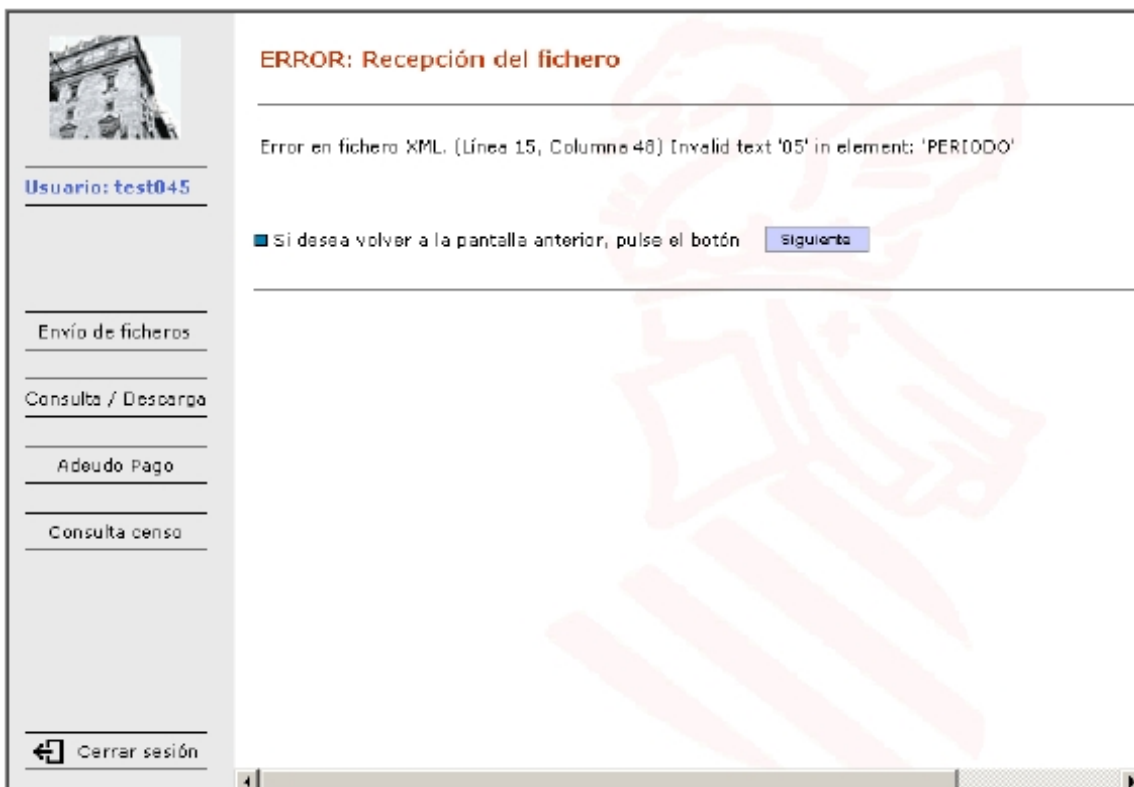


Si l’enviament ha sigut correcte, el sistema mostra una pantalla que indica l’èxit de l’operació. La pantalla conté a més dades relatives a la data i hora d’entrada del fitxer en el sistema així com l’identificador que ha rebut el fitxer.

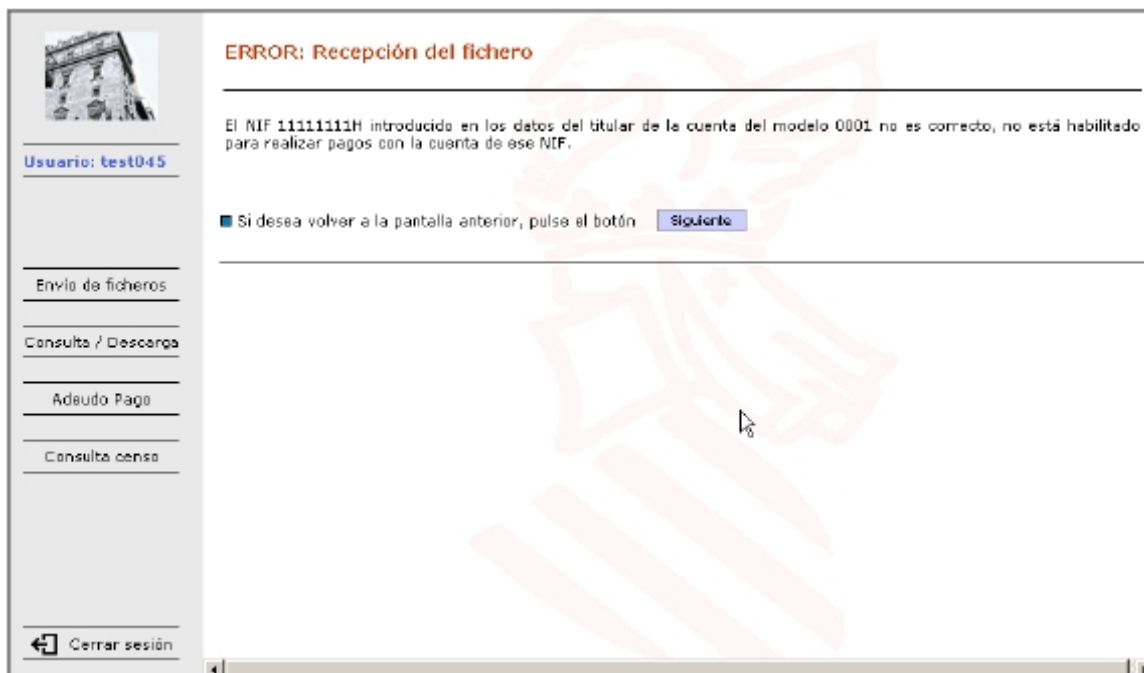


Si durant l'enviament del fitxer es detecta algun error, com que el fitxer XML no complix la sintaxi definida en l'esquema XML corresponent, el sistema ho mostra per pantalla, i no permet l'entrada del fitxer al sistema i sol·licita a l'usuari l'esmena de l'error.

Així per exemple, si l'usuari envia un valor no vàlid en el camp PERÍODE del fitxer XML li apareixerà un error indicant-li l'error detectat i la línia i columna del fitxer on apareix. En este cas l'usuari ha d'esmenar l'error detectat i tornar a enviar el fitxer.



Quan el fitxer XML entra al sistema, a més de validar que la seua estructura és coherent amb l'esquema definit es comprova que l'usuari que envia el fitxer està habilitat per a realitzar pagaments amb el compte bancari que s'ha indicat en el fitxer. Si no és així el sistema mostra un missatge d'error i no deixa que el fitxer entre en el sistema.



## 5. Abonament pagament

Esta opció permet a l'usuari generar de forma automàtica un fitxer XML a partir de la informació emmagatzemada en el sistema tributari de la GVA. El sistema sol·licita que l'usuari introduïska la informació necessària per a generar el fitxer amb les màquines a pagar.

Ha d'indicar el número d'empresa operadora, l'any i el trimestre del pagament, així com el NIF i nom de l'autoritzat en el compte bancari, les dades del qual també s'han d'introduir.



### Criteria

**Empresa**

Nº de empresa: 9937

Año: 2012

Trimestre : 1

### Datos Bancarios

NIF/CIF:

Nombre:


---

Cuentas Bancarias utilizadas:

Banco:  Sucursal:  DC:  Nº de cuenta:

■ Nota: El titular debe estar autorizado en la cuenta, y sólo se permite generar ficheros de 250 máquinas.

Siguiente

 Cerrar sesión

Després d'açò, polsant en el botó **Siguiente** s'accedix a una pantalla amb el llistat de les màquines pendents de pagament d'eixa empresa en eixe període.

## Adeudo

Número de empresa: 9937

**Año:** 2012

Trimestre: 1

NIF/CIF: 00000001R

**Titular:** test045

Banco: 2090

**Sucursal:** 3025

DC: 51

**Cuenta:** 0040481744

**Total máquinas: 1514**

1 2 3 4 5 6 7

Máquinas visualizadas: 1 - 250

	Cod. Terr.	Máquina	Guía	Suspen. 2011*	Bonificar	Deuda		Cod. Terr.	Máquina	Guía	Suspen. 2011*	Bonificar	Deuda
	EH4600	A - B - 76021	6525			2099.86		EH4600	V - B - 83417	0000639			800
	EH4600	V - B - 83577	0005134			800		EH4600	V - B - 83620	0005118			800
	EH4600	V - B - 83623	0000637			800		EH4600	V - B - 83645	0005174			800
	EH4600	V - B - 83646	0004978			800		EH4600	V - B - 83647	0005129			800
	EH4600	V - B - 83680	0000619			800		EH4600	V - B - 83711	0000618			800
	EH4600	V - B - 83854	0005105			800		EH4600	V - B - 83951	0005111			800
	EH4600	V - B - 83952	0005121			800		EH4600	V - B - 83953	0005061			800
	EH4600	V - B - 84272	0005240			800		EH4600	V - B - 84287	0005048			800
	EH4600	V - B - 84371	0005235			800		EH4600	V - B - 84839	0008373			800
	EH4600	V - B - 84841	0001074			800		EH4600	V - B - 84921	0011489			200
	EH4600	V - B - 84967	0005123			800		EH4600	V - B - 85528	0009712			800
	EH4600	V - B - 85585	0012124			200		EH4600	V - B - 85841	0015660			200
	EH4600	V - B - 86012	0005251			800		EH4600	V - B - 86101	0015644			800
	EH4600	V - B - 86273	0011279			800		EH4600	V - B - 86274	0012543			800
	EH4600	V - B - 86366	0009866			800		EH4600	V - B - 86385	0016463			200
	EH4600	V - B - 86558	0016454			200		EH4600	V - B - 86780	0004768			800

Total máquinas a bonificar: 0

Importe a adeudar: 0

**Total máquinas suspendidas: 6**


\* Máquinas tipo «B» y «C» suspendidas ininterrumpidamente, desde el 1 de enero de 2011 hasta el 31 de diciembre de 2011, y que el levantamiento de dicha suspensión se ha producido con efectos de 1 de enero de 2012.

[Marcar todos](#)

Desmarcar t.

Adeudar

 Cerrar sesión


L'usuari ha de seleccionar les màquines que desitja pagar d'entre les que apareixen en el llistat i finalment pulsar en el botó  perquè el sistema genere el fitxer XML a enviar.

La columna “Suspen.2011” indica si la màquina de tipus «B» o «C» ha estat suspesa ininterrompudament, des de l'1 de gener de 2011 fins al 31 de desembre de 2011, i l'alçament de la suspensió s'ha produït amb efectes d'1 de



gener de 2012. En el cas que així siga, es pot bonificar la taxa marcant la casella de la columna "Bonificar". Al realitzar esta acció l'import del deute disminueix aplicant el percentatge corresponent en funció de l'any en curs, segons l'article 39 de la Llei 9/2011, de 26 de desembre, de Mesures Fiscals, de Gestió Administrativa i Financera, i d'Organització de la Generalitat.

El sistema presenta la informació en blocs d'un màxim de 250 màquines que han d'enviar-se un a un.



**Usuari: test045**

**Acred.: A46176483**  
**USUARIO TEST**

[Envío de ficheros](#)

[Consulta / Descarga](#)

[Adeudo Pago](#)

[Consulta censo](#)

[Cerrar sesión](#)

**Adeudo**

**Número de empresa:** 9937      **Año:** 2012      **Trimestre:** 1

**NIF/CIF:** 00000001R      **Titular:** test045

**Banco:** 2090      **Sucursal:** 3025      **DC:** 51      **Cuenta:** 0040481744      **Total máquinas:** 1514

**Máquinas visualizadas:** 1 - 250

	Cod. Territ.	Máquina	Guía	Suspen. 2011*	Bonificar	Deuda		Cod. Territ.	Máquina	Guía	Suspen. 2011*	Bonificar	Deuda
<input checked="" type="checkbox"/>	EH4600	A - B - 76021	6525	<input type="checkbox"/>	<input type="checkbox"/>	2099.86		<input checked="" type="checkbox"/>	EH4600	V - B - 83417	0000639	<input type="checkbox"/>	800
<input checked="" type="checkbox"/>	EH4600	V - B - 83577	0005134	<input type="checkbox"/>	<input type="checkbox"/>	800		<input checked="" type="checkbox"/>	EH4600	V - B - 83620	0005118	<input type="checkbox"/>	800
<input checked="" type="checkbox"/>	EH4600	V - B - 83623	0000637	<input type="checkbox"/>	<input type="checkbox"/>	800		<input checked="" type="checkbox"/>	EH4600	V - B - 83645	0005174	<input type="checkbox"/>	800
<input checked="" type="checkbox"/>	EH4600	V - B - 83646	0004978	<input type="checkbox"/>	<input type="checkbox"/>	800		<input checked="" type="checkbox"/>	EH4600	V - B - 83647	0005129	<input type="checkbox"/>	800
<input checked="" type="checkbox"/>	EH4600	V - B - 83680	0000619	<input type="checkbox"/>	<input type="checkbox"/>	800		<input checked="" type="checkbox"/>	EH4600	V - B - 83711	0000618	<input type="checkbox"/>	800
<input checked="" type="checkbox"/>	EH4600	V - B - 83854	0005105	<input checked="" type="checkbox"/>	<input checked="" type="checkbox"/>	200		<input checked="" type="checkbox"/>	EH4600	V - B - 83951	0005111	<input checked="" type="checkbox"/>	800
<input type="checkbox"/>	EH4600	V - B - 83952	0005121	<input type="checkbox"/>	<input type="checkbox"/>	800		<input type="checkbox"/>	EH4600	V - B - 83953	0005061	<input type="checkbox"/>	800
<input type="checkbox"/>	EH4600	V - B - 84272	0005240	<input type="checkbox"/>	<input type="checkbox"/>	800		<input type="checkbox"/>	EH4600	V - B - 84287	0005048	<input type="checkbox"/>	800
<input type="checkbox"/>	EH4600	V - B - 84371	0005235	<input checked="" type="checkbox"/>	<input type="checkbox"/>	800		<input type="checkbox"/>	EH4600	V - B - 84839	0008373	<input type="checkbox"/>	800
<input type="checkbox"/>	EH4600	V - B - 84841	0001074	<input type="checkbox"/>	<input type="checkbox"/>	800		<input type="checkbox"/>	EH4600	V - B - 84921	0011489	<input checked="" type="checkbox"/>	200
<input type="checkbox"/>	EH4600	V - B - 84967	0005123	<input type="checkbox"/>	<input type="checkbox"/>	800		<input type="checkbox"/>	EH4600	V - B - 85528	0009712	<input type="checkbox"/>	800
<input type="checkbox"/>	EH4600	V - B - 85585	0012124	<input type="checkbox"/>	<input type="checkbox"/>	200		<input type="checkbox"/>	EH4600	V - B - 85841	0015660	<input type="checkbox"/>	200
<input type="checkbox"/>	EH4600	V - B - 86012	0005251	<input type="checkbox"/>	<input type="checkbox"/>	800		<input type="checkbox"/>	EH4600	V - B - 86101	0015644	<input type="checkbox"/>	800
<input type="checkbox"/>	EH4600	V - B - 86273	0011279	<input type="checkbox"/>	<input type="checkbox"/>	800		<input type="checkbox"/>	EH4600	V - B - 86274	0012543	<input type="checkbox"/>	800
<input type="checkbox"/>	EH4600	V - B - 86366	0009866	<input type="checkbox"/>	<input type="checkbox"/>	800		<input type="checkbox"/>	EH4600	V - B - 86385	0016463	<input type="checkbox"/>	200

**Total máquinas a bonificar:** 0      **Importe a adeudar:** 10299.86

**Total máquinas suspendidas:** 6

\* Máquinas tipo «B» y «C» suspendidas ininterrumpidamente, desde el 1 de enero de 2011 hasta el 31 de diciembre de 2011, y que el levantamiento de dicha suspensión se ha producido con efectos de 1 de enero de 2012.

[Marcar todos](#)      [Desmarcar t.](#)      [Adeudar](#)

La següent pantalla que apareix és la que permet l'enviament del fitxer generat pel sistema. És idèntica a la que permet l'enviament de fitxers generats de forma externa, però amb la diferència que en este cas l'usuari no ha d'indicar el fitxer a enviar d'entre els que hi ha en el seu disc dur.



**Envío de Adeudo de Pago**

Usuario: test045

Envío de ficheros

Consulta / Descarga

Adeudo Pago

Consulta censo

Cerrar sesión

**Datos fichero**

Cauce: Tasa fiscal sobre juego (045)

Fichero:  Examinar... (Fichero en memoria)

Descripción:

Enviar

## 6. Consulta cens

L'opció de consulta de cens permet que l'usuari consulte el deute pendent de les màquines de la seua empresa per trimestres.

**Consulta de censo**

Número de empresa: 9937      Año: 2005      Total filas: 1859

Provincia	Cod. provincia	Tipo	Número	Trimestre 1	Trimestre 2	Trimestre 3	Trimestre 4
Alicante	A	B	49924	0	958.21	958.21	958.21
Valencia	A	B	50708	0	958.21	958.21	958.21
Castellón	CS	B	9659	0	958.21	958.21	958.21
Castellón	CS	B	9661	0	958.21	958.21	958.21
Castellón	CS	B	9662	0	958.21	958.21	958.21
Castellón	CS	B	9679	0	958.21	958.21	958.21
Castellón	CS	B	9735	0	958.21	958.21	958.21
Castellón	CS	B	9745	0	958.21	958.21	958.21
Castellón	CS	B	9746	0	958.21	958.21	958.21
Castellón	CS	B	9751	0	958.21	958.21	958.21
Castellón	CS	B	9772	0	958.21	958.21	958.21
Castellón	CS	B	9901	0	958.21	958.21	958.21
Castellón	CS	B	9915	0	958.21	958.21	958.21
Castellón	CS	B	9928	0	958.21	958.21	958.21
Castellón	CS	B	9947	0	958.21	958.21	958.21
Castellón	CS	B	9974	0	958.21	958.21	958.21
Castellón	CS	B	9982	0	958.21	958.21	958.21



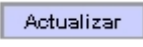
## 7. Consulta i descàrrega de resultats

Una vegada realitzat l'enviament d'un fitxer que conté models 045 a pagar es pot consultar l'estat de l'enviament, així com descarregar el resultat del processament d'este. De fet, el procediment habitual d'ús d'este servici és el següent:

- Realitzar l'enviament d'un fitxer.
- Consultar si l'enviament ha sigut rebut correctament.
- Descarregar, si és procedent, el justificant de recepció del fitxer, junt amb les dades del registre d'entrada.
- Consultar, transcorregut un temps prudencial, si el procés ha conclòs.
- Descarregar el resultat del procés.

Per a accedir a esta opció cal seleccionar "Consulta/Descàrrega" del menú que hi ha a l'esquerra de la pantalla.

La pantalla que apareix mostra una taula on es poden veure els enviaments realitzats, l'estat de processament en què estan, i permet a més descarregar el resultat d'este processament una vegada ha finalitzat.






Si l'usuari desitja comprovar els canvis en l'estat de processament d'un enviament haurà de pulsar el botó . El sistema permet a més filtrar els enviaments que desapareguen en el llistat per mitjà del desplegable que filtra per dates o indicant en els camps seleccionables l'estat de justificació o l'estat final dels fitxers que es desitja visualitzar.

[illegible]

- **Nom fitxer:** És el nom del fitxer que l'usuari va seleccionar quan va realitzar l'operació d'enviament.
- **Descripció:** És la descripció que l'usuari va introduir quan es va realitzar l'operació d'enviament.
- **Tipus:** Indica el tipus i format del fitxer. En el cas que ens ocupa és M045.
- **Data:** Indica la data i l'hora en què ha sigut realitzat l'enviament del fitxer.
- **Núm. enviament:** Indica l'identificador únic d'enviament assignat pel sistema.
- **Estat:** Indica l'estat en què es troba el fitxer. Els valors que poden aparèixer són:
- **Processant:** Indica que el processament del fitxer encara no ha finalitzat.





- **Acceptat:** Indica que després de realitzar tot el procés el fitxer ha sigut acceptat al processar-se correctament tots els models que inclou.
- **Avaluar:** Indica que després de realitzar tot el procés el fitxer té almenys un model que no s'ha processat correctament, i almenys un model processat correctament.
- **Rebutjat:** Indica que després de realitzar tot el procés el fitxer ha sigut rebutjat al processar-se amb errors tots els models que inclou.
- **Fase:** Indica la fase de processament en què es troba el fitxer. Els valors que pot prendre són:
  - **Rebut:** Indica que s'ha completat la recepció del fitxer en el servidor.
  - **Revisat:** Indica que s'ha validat el format del fitxer enviat.
  - **Registrat:** Indica que el fitxer s'ha registrat automàticament en el registre d'entrada (MASTIN).
  - **Remés:** Indica que el fitxer ha sigut remés a l'aplicació interna que processarà la petició realitzada.
  - **Preparat:** Indica que l'aplicació interna té la informació preparada per a inicial el procés.
  - **Validat:** Indica que el contingut del fitxer ha sigut validat.
  - **Degut:** Indica que els models inclosos en el fitxer han sigut pagats (en cas d'haver-hi algun susceptible de ser pagat).
  - **Tramitat:** Indica que els models inclosos en el fitxer han finalitzat la seua tramitació en el sistema tributari.
  - **Generada resposta:** Indica que l'aplicació interna està processant el fitxer i generant el resultat sol·licitat.
  - **Finalitzat:** Indica que el processament del fitxer s'ha completat.
- **Usuari:** Indica l'usuari que ha realitzat l'enviament del fitxer.
- **Justificació** : Esta columna s'utilitza per a descarregar el justificant de recepció del fitxer d'entrada junt amb les dades corresponents al registre d'entrada. Prendrà tres valors diferents.
  - **Sense cap icona:** Indica que els processos anteriors al registre d'entrada no han finalitzat encara.
  - : Indica que ha ocorregut un error en alguna de les fases prèvies al registre d'entrada. Situant el cursor damunt d'esta icona i fent clic es pot visualitzar el fitxer o descarregar-lo i emmagatzemar-lo en el disc local.
  - : Indica que el fitxer ha sigut acceptat i registrat d'entrada. Situant el cursor damunt d'esta icona i fent clic, es pot visualitzar el fitxer o descarregar-lo i emmagatzemar-lo en el disc local.
- **Resp.** : Esta columna s'utilitza per a descarregar el fitxer amb el resultat del processament. Els valors que pot prendre són els mateixos que els de la columna anterior més un nou () , que indica que l'usuari ha d'avaluar el resultat del processament perquè hi ha hagut models processats correctament i models processats amb errors en el fitxer. El format del fitxer de resultats està format bàsicament d'una banda on s'inclou el contingut complet del fitxer enviat per l'usuari, a qui s'ha afegit informació que indica les dades del registre d'eixida i informació sobre el



resultat del processament del fitxer. L'usuari a l'obrir el fitxer, en el moment de la descàrrega, o en moment posterior si se l'ha emmagatzemat en el disc dur, veurà la informació del fitxer en un format imprimible com el següent:

GENERALITAT VALENCIANA CONSELLERIA DE HACIENDA Y ADMINISTRACIÓN PÚBLICA		JUSTIFICANT DE PAGAMENT DEL MODEL.	
GUÍA DE CIRCULACIÓ:	33426	<b>JUSTIFICANTE DE PAGO DEL MODELO 045</b>	
GUÍA DE CIRCULACIÓN:			
AUTORITZACIÓ D'EXPLOTACIÓ:	A-B-76256		
AUTORIZACIÓN DE EXPLOTACIÓN:			
EMP. OPERADORA / EMP. OPERADORA			
NIF / NIF:		<b>EXERCICIO: 2011</b>	
N. Registro / N. Registre:	60834		
Cod. territorial:	EH0300		
Cod. territorial:			
Cod. territorial:			
		<b>0455509350886</b>	

GENERALITAT VALENCIANA CONSELLERIA DE HACIENDA Y ADMINISTRACIÓN PÚBLICA		JUSTIFICANT DE PAGAMENT DEL MODEL.	
GUÍA DE CIRCULACIÓ:	33426	<b>JUSTIFICANTE DE PAGO DEL MODELO 045</b>	
GUÍA DE CIRCULACIÓN:			
AUTORITZACIÓ D'EXPLOTACIÓ:	A-B-76256		
AUTORIZACIÓN DE EXPLOTACIÓN:			
EMP. OPERADORA / EMP. OPERADORA			
NIF / NIF:		<b>EXERCICIO: 2011</b>	
N. Registro / N. Registre:	60834		
Cod. territorial:	EH0300		
Cod. territorial:			
Cod. territorial:			
		<b>0455509350886</b>	

Listado de errores			
Id. Modelo	Nombre	Cod. Error	
0006	Pruebas	200	El cargo en cuenta no se ha podido realizar